

Saisie des choix définitifs d'orientation dans les Téléservices (3ème trimestre)



- L'orientation en fin de troisième se déroule en différentes étapes à réaliser sur le site des Téléservices :
- **saisir vos intentions d'orientation** avant le conseil de classe de 2ème trimestre (2nde GT, 2nde Pro, CAP).
 - **prendre connaissance de l'avis** du conseil de classe de 2ème trimestre.
 - **saisir vos choix définitifs d'orientation** avant le conseil de classe du 3ème trimestre
 - **prendre connaissance de la décision** du conseil de classe du 3ème trimestre

Vous devrez ensuite saisir les **voeux d'affectation** pour choisir les lycées et les formations.

1. Accéder au site internet des Téléservices :

<https://teleservices.education.gouv.fr>



2. Choisir le profil "Représentant légal"



3. Saisir votre identifiant et votre mot de passe

Représentant légal

Je me connecte avec mon compte ÉduConnect

Identifiant [Identifiant oublié? →](#)

p.dupont23

Mot de passe [Mot de passe oublié? →](#)


.....

Se connecter

[Je n'ai pas de compte →](#)

OU

Je me connecte avec FranceConnect

 S'identifier avec FranceConnect

[Qu'est-ce que FranceConnect? ↗](#)

FranceConnect vous permet d'accéder à de nombreux services de l'État en utilisant un compte dont vous disposez déjà. Utilisez-le pour ÉduConnect !

Vous pouvez vous connecter :

- avec votre compte **FranceConnect** (Impôts, Ameli.fr, etc)
- avec votre compte **ÉduConnect** que vous pouvez créer en cliquant sur "Je n'ai pas de compte".



Le numéro de téléphone que vous indiquez lors de la création du compte doit être le numéro connu par l'établissement scolaire.

Activation du compte

L'activation est réservée aux représentants légaux

Pour avoir accès aux services concernant les élèves ci-dessous, vous devez confirmer que vous êtes bien représentant(e) légal(e) de ces élèves et renseigner leur date de naissance.

Je confirme mon identité

Nom

Dupont

Prénom

Pierre

Je renseigne mon n° de téléphone portable

Indiquez le numéro de téléphone portable communiqué à l'école ou à l'établissement scolaire. Il est indispensable pour activer votre compte.

N° de téléphone portable

Pour les numéros hors France métropolitaine, merci d'indiquer l'indicatif régional.

+33 - 612345678

[Précédent](#) [Suivant](#)


4. Confirmation de vos coordonnées

Le site vous confirme vos coordonnées et vous invite à saisir une adresse e-mail si elle n'est pas déjà connue.

Cliquez ensuite sur "Retour à mes services"

Mon compte ÉduConnect

Les élèves dont je suis le représentant légal

 Léo DUPONT

[Ajout d'un élève depuis un autre compte](#)

Pierre DUPONT

Identifiant

p.dupont23

Mot de passe [Modifier](#)

.....


Adresse mail [Confirmer](#)

pierre.dupont@gmail.com

[Vous devez confirmer votre adresse mail →](#)

Téléphone portable [Modifier](#)

+33 6 12 34 56 78

Afficher les alertes de mon compte à chaque connexion 

Retour à mes services

5.1. Accéder à "Mes services"

Accédez en haut à "Mes services".



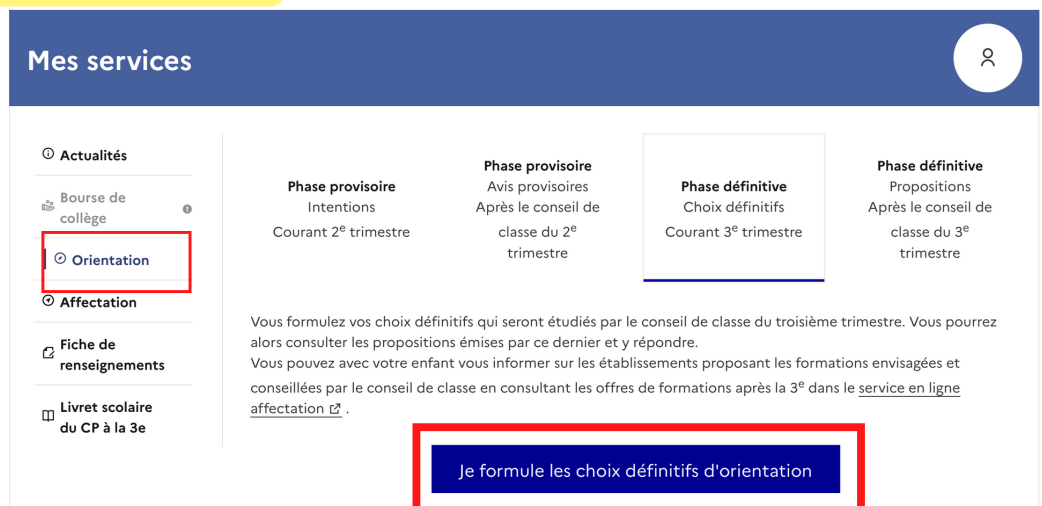
5.2. Sélectionner l'enfant concerné

Si vous avez plusieurs enfants scolarisés, cliquez sur l'icône pour choisir l'enfant concerné par la saisie des intentions.



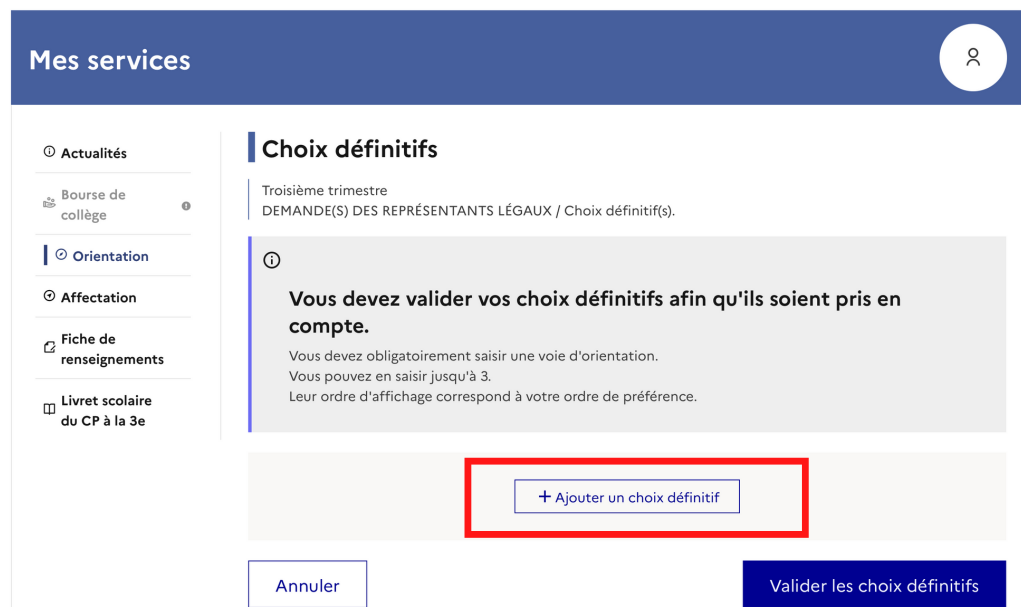
6. Accéder au service "Orientation"

Cliquez à gauche sur "Orientation" puis sur le bouton "Je formule les choix définitifs d'orientation".



7. Saisir les choix définitifs

Cliquez sur le bouton "Ajouter un choix définitif".



8.1. Choix définitif de rang 1

Pour le choix définitif de rang 1, choisissez parmi les trois orientations proposées puis validez.

→ Rang 1

Les champs suivis d'une étoile sont obligatoires.

Veuillez sélectionner une voie d'orientation : (*)

☒ 2^{de} générale et technologique ou 2^{de} STHR
STHR : Sciences et Technologies de l'Hôtellerie et de la Restauration

☐ 2^{de} professionnelle

☐ 1^{re} année de CAP

[Annuler](#) [Valider](#)

8.2. Choix définitif de rang 2

Saisissez éventuellement un choix définitif de rang 2. S'il s'agit de la 2^{de} professionnelle, vous pouvez préciser la spécialité et le statut scolaire, puis validez.

→ Rang 2

Les champs suivis d'une étoile sont obligatoires.

Veuillez sélectionner une voie d'orientation : (*)

☐ 2^{de} générale et technologique ou 2^{de} STHR
STHR : Sciences et Technologies de l'Hôtellerie et de la Restauration

☒ 2^{de} professionnelle

☐ 1^{re} année de CAP

2^{de} professionnelle :

Vous pouvez préciser la/les spécialité(s) ou famille(s) de métiers (256 caractères maximum) :

cuisine

☒ Sous statut scolaire
Votre enfant reste élève ; il suit des enseignements généraux et professionnels au lycée professionnel ; il effectue des périodes de formation (stages) en entreprise de plusieurs semaines durant son cursus de formation.

☐ Sous statut d'apprenti
Votre enfant devient apprenti et est considéré comme un salarié avec un contrat de travail. Son temps de formation est partagé entre un centre de formation d'apprentis (CFA) et une entreprise. Votre enfant doit dès maintenant se mettre à la recherche d'un employeur. Il peut être accompagné dans cette démarche par le CFA.

[Annuler](#) [Valider](#)

9.1. Récapitulatif des choix définitifs

Choix définitifs

Troisième trimestre
DEMANDE(S) DES REPRÉSENTANTS LÉGAUX / Choix définitif(s).

①

Vous devez valider vos choix définitifs afin qu'ils soient pris en compte.

Vous devez obligatoirement saisir une voie d'orientation.
Vous pouvez en saisir jusqu'à 3.
Leur ordre d'affichage correspond à votre ordre de préférence.

Rang 1 [↑](#) [↓](#) [🗑️](#)

2^{de} générale et technologique ou 2^{de} STHR [→](#)

Rang 2 [↑](#) [↓](#) [🗑️](#)

2^{de} professionnelle
Spécialité(s) ou famille(s) de métiers : cuisine
Statut : scolaire [→](#)

[+ Ajouter un choix définitif](#)

[Annuler](#) [Valider les choix définitifs](#)

9.2. Modifier les choix définitifs

Vous pouvez modifier l'ordre des choix définitifs ou les supprimer avec les icônes de droite.



10. Valider les choix définitifs

Après avoir cliqué sur le bouton "Valider les choix définitifs", un récapitulatif est affiché à l'écran et il vous est également envoyé par courriel.

Si nécessaire, vous pouvez encore modifier vos choix définitifs jusqu'à la fermeture du service Orientation.

Mes services [👤](#)

① Actualités

📁 Bourse de collège

② Orientation

③ Affectation

📄 Fiche de renseignements

📅 Livret scolaire du CP à la 3^e

Choix définitifs

Troisième trimestre
DEMANDE(S) DES REPRÉSENTANTS LÉGAUX / Choix définitif(s).

①

Vos choix définitifs ont bien été validés

Vous pouvez modifier vos demandes d'orientation jusqu'à la fermeture du téléservice.

Rang 1

2^{de} générale et technologique ou 2^{de} STHR

[Modifier les choix définitifs](#)